

国 都 观 势

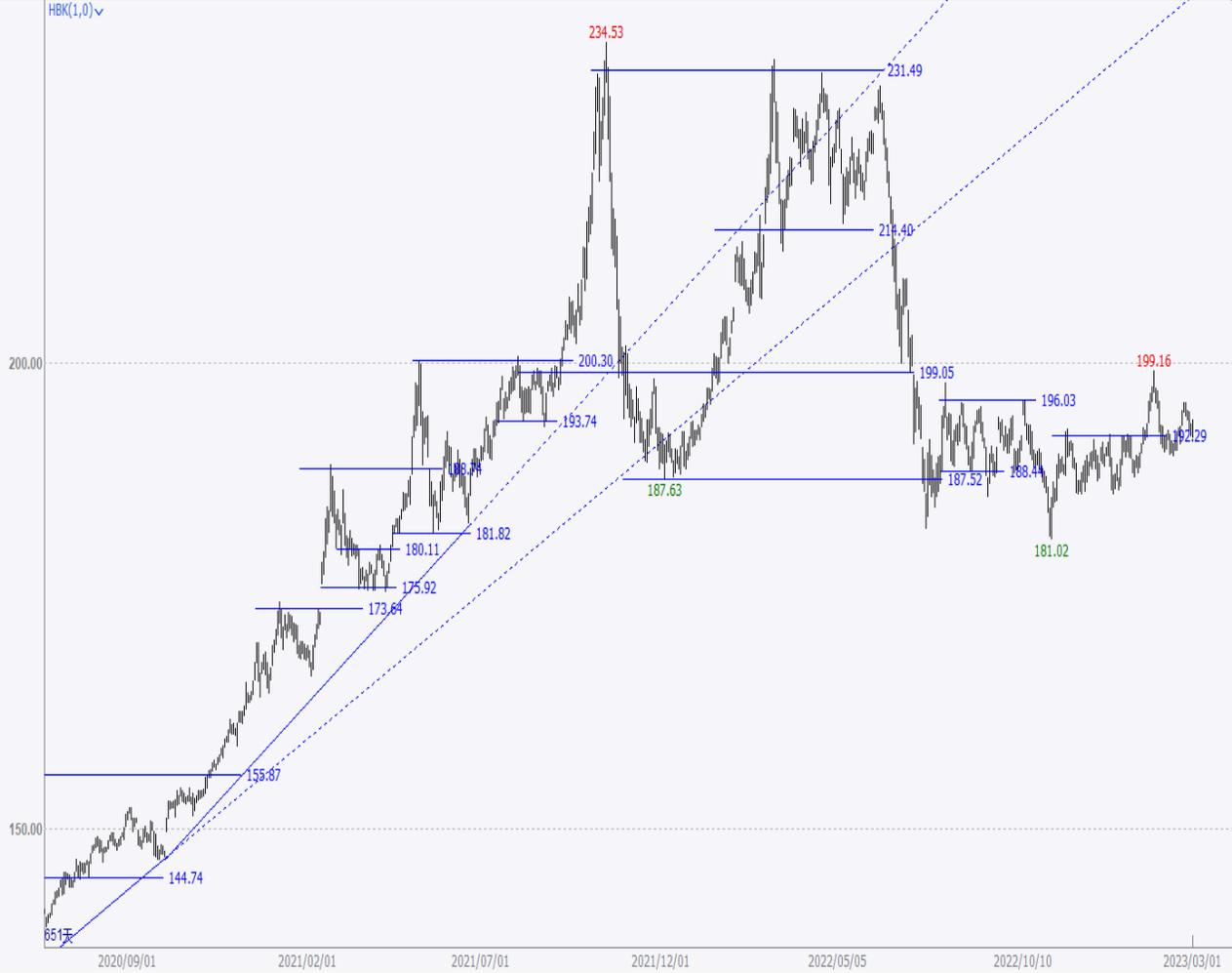
(2023年3月1日)

投资咨询部

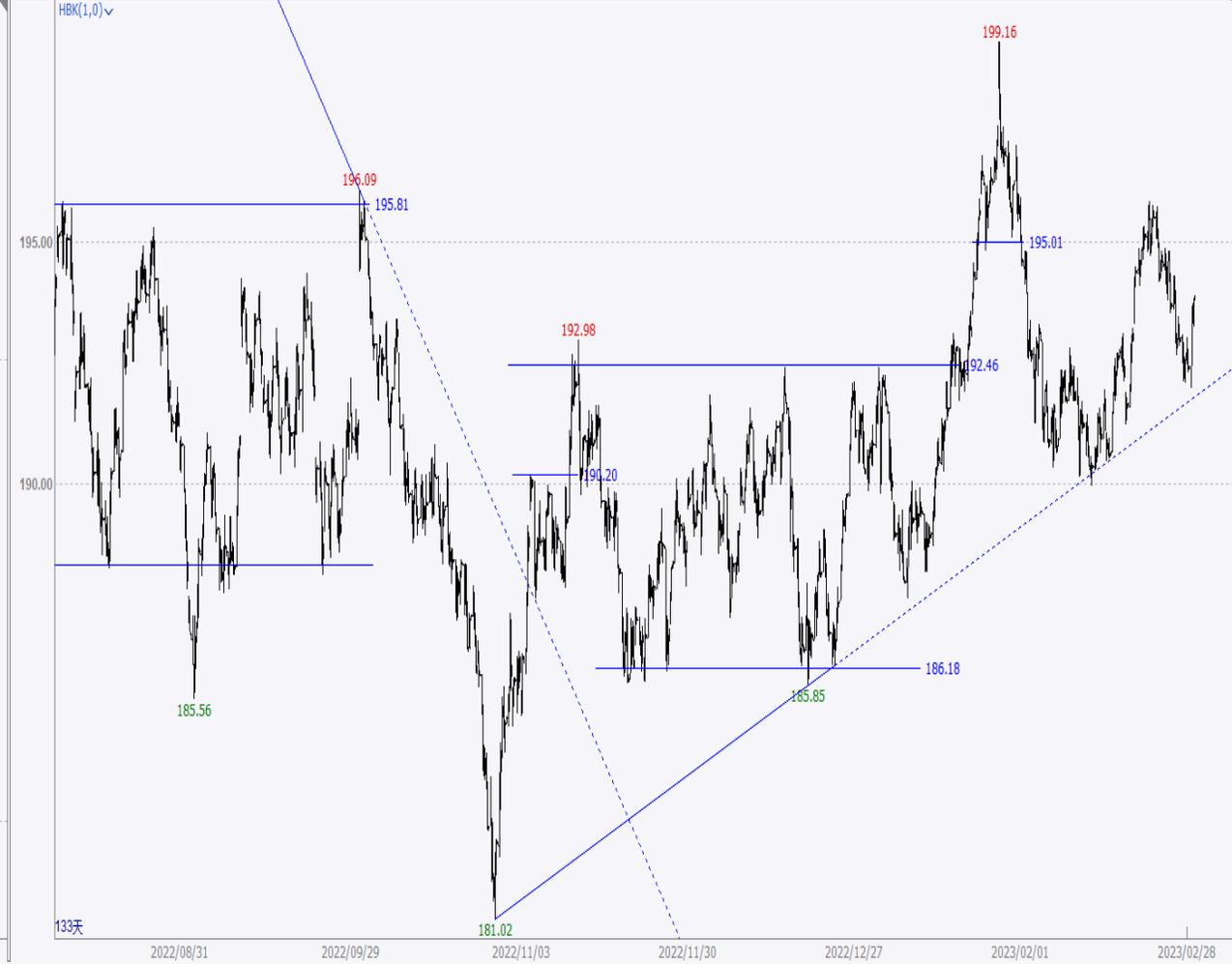


文华商品指数

文华商品(文华指数 7186) 日线 193.90 1.31 / 0.68%



文华商品(文华指数 7186) 1小时 193.90 1.31 / 0.68%



工业品指数

工业品(文华指数 7193) 日线 191.36 2.03 / 1.07%

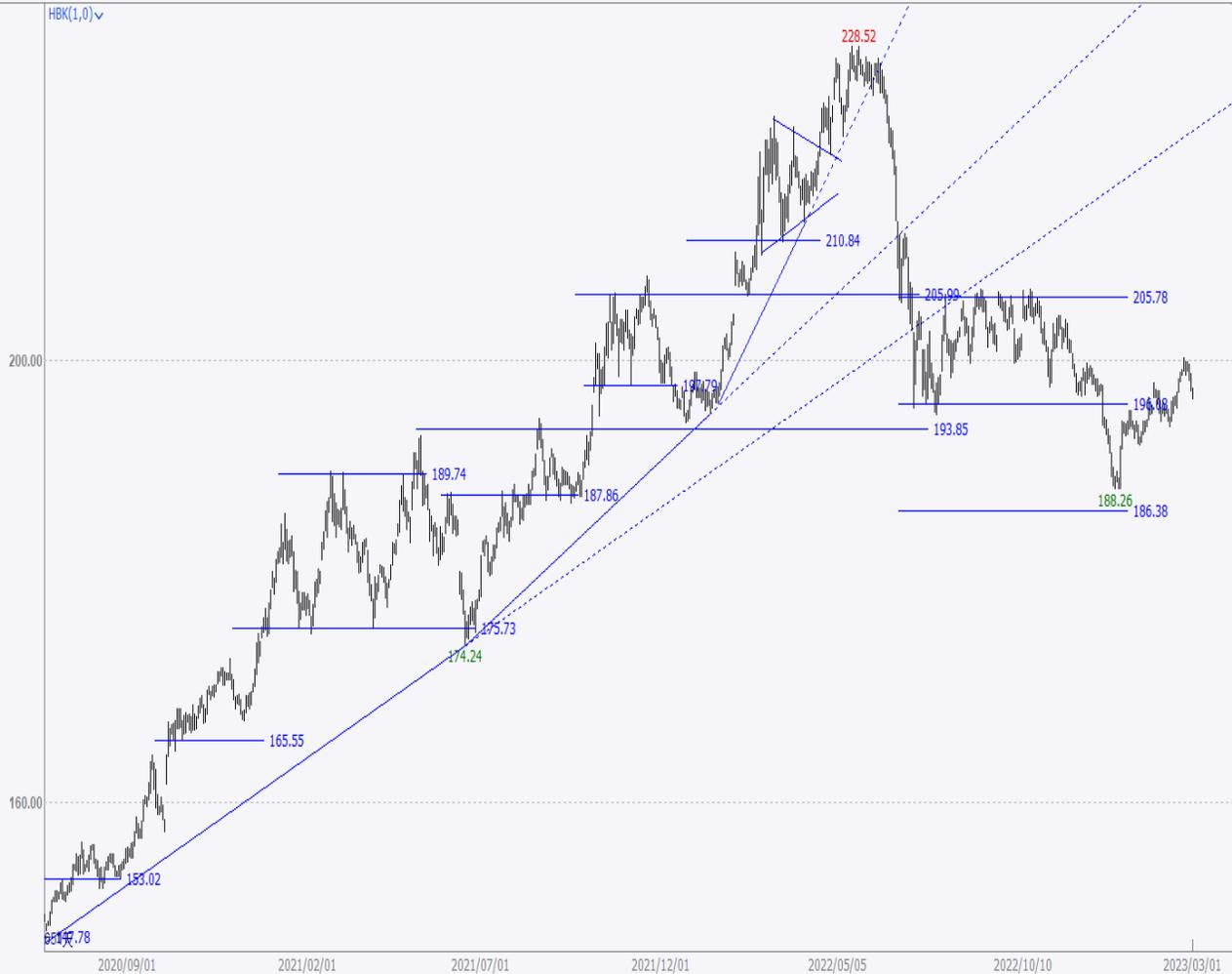


工业品(文华指数 7193) 1小时 191.36 2.03 / 1.07%



农产品指数

农产品(文华指数 7192) 日线 197.49 -0.25 / -0.13%



农产品(文华指数 7192) 1小时 197.49 -0.25 / -0.13%



各品种趋势运行信号 (一)

品种	趋势方向		支撑压力		操作建议	品种	趋势方向		支撑压力		操作建议
	日线	小时	支撑	压力			日线	小时	支撑	压力	
黄金	震荡	震荡	400	420	观望	焦炭	震荡	上升	2740	2980	2980上方试多
白银	震荡	震荡	4800	5150	观望	螺纹	震荡	震荡	3900	4300	观望
铜	震荡	震荡	66500	71500	观望	热卷	震荡	震荡	4200	4700	观望
铝	震荡	震荡	17100	19500	观望	硅铁	震荡	震荡	7450	7950	观望
铅	震荡	震荡	15000	15500	观望	锰硅	震荡	震荡	6950	7800	观望
锌	震荡	震荡	21400	23500	观望	原油	震荡	震荡	505	575	观望
镍	震荡	震荡	196000	231800	观望	橡胶	震荡	震荡	12100	12800	观望
铁矿	上升	震荡	850	1000	观望	塑料	震荡	震荡	7900	8600	观望
焦煤	上升	震荡	1950	2310	试多, 1950 止损	PTA	震荡	震荡	5240	5720	观望
郑煤	震荡	震荡	800	1000	观望	乙二醇	震荡	震荡	3900	4600	观望

各品种趋势运行信号 (二)

品种	趋势方向		支撑压力		操作建议	品种	趋势方向		支撑压力		操作建议
	日线	小时	支撑	压力			日线	小时	支撑	压力	
PVC	震荡	震荡	6100	6720	观望	玉米	震荡	上升	2810	2900	观望
PP	震荡	震荡	7580	8000	观望	淀粉	震荡	震荡	2970	3080	观望
甲醇	震荡	下降	2450	2700	观望	白糖	震荡	震荡	5800	5980	观望
沥青	震荡	震荡	3670	4000	观望	棉花	震荡	震荡	14000	15900	观望
豆一	上升	震荡	5500	5840	试多, 5560 止损	苹果	震荡	震荡	8350	9000	观望
豆粕	震荡	震荡	3780	3980	观望	鸡蛋	震荡	震荡	4000	4500	观望
菜粕	震荡	震荡	3100	3300	观望	IF	震荡	震荡	4050	4300	观望
豆油	震荡	震荡	8080	9100	观望	IH	震荡	震荡	2700	2900	观望
棕榈	震荡	震荡	7550	8800	观望	IC	震荡	震荡	6200	6430	6428上方试多
郑油	震荡	震荡	9530	11000	观望	十债	震荡	震荡	98.8	99.97	观望

投资咨询部电话：

010-84183086

010-84183042

010-84183019

免责声明：

如果您对本报告有任何意见或建议，请致信于国都信箱(tzxx@guodu.cc)，欢迎您及时告诉我们您对本刊的任何想法！本刊所有信息均建立在可靠的资料来源基础上。我们力求能为您提供精确的数据，客观的分析和全面的观点。但我们必须声明，对所有信息可能导致的任何损失概不负责。

本报告并不提供量身定制的投资建议。报告的撰写并未虑及读者的具体财务状况及目标。国都期货研究团队建议投资者应独立评估特定的投资和战略，并鼓励投资者征求专业财务顾问的意见。具体的投资或战略是否恰当取决于投资者自身的状况和目标。

版权声明：(c) 本报告版权为国都期货有限公司所有。本刊所含文字、数据和图表未经国都期货有限公司书面许可，任何人不得以电子、机械、影印、录音或其他任何形式复制、传播或存储于任何检索系统。未经许可，复制本刊任何内容皆属违反版权法行为，可能将受到法律起诉，并承担与之相关的所有损失赔偿和法律费用。涉及版权的所有问题请垂询：010-84183008。



国都期货期待与您携手，共创财富未来！